Consentimento Pós-informado para Autorização de Cirurgia

DR. RODRIGO BRANDÃO
MASTOLOGISTA
MsC e PhD em Ciências Médicas
pela EPM - UNIFESP

Casa da Mama
Mastologia e Cirurgia Reparadora da Mama

Nome:

Insira seu nome aqui.

Data de Nascimento:

Insira sua data de nascimento aqui.

Que legal que você está tendo este tempo para investir em informação! Isto é super importante.

Este documento tem o objetivo de demonstrar que a cirurgia a qual você será submetida não é isenta de riscos.

Esse procedimento foi uma escolha conjunta entre médico, o Dr. Rodrigo Brandão, e o(a) paciente, no caso você! O princípio que se deve ter em mente é:

"tenho total autonomia em mudar de opinião a qualquer momento, e não realizar o procedimento".

NOME DA CIRURGIA:

Cirurgia oncoplástica reparadora ou reconstrutiva – mamoplastia com redução do volume mamário e(ou) da quantidade de pele da mama.

COMO ELA É REALIZADA:

Consiste na retirada de quantidades variáveis de tecido glandular e (ou) de pele através de incisões que envolvem o mamilo e a região inferior da mama.

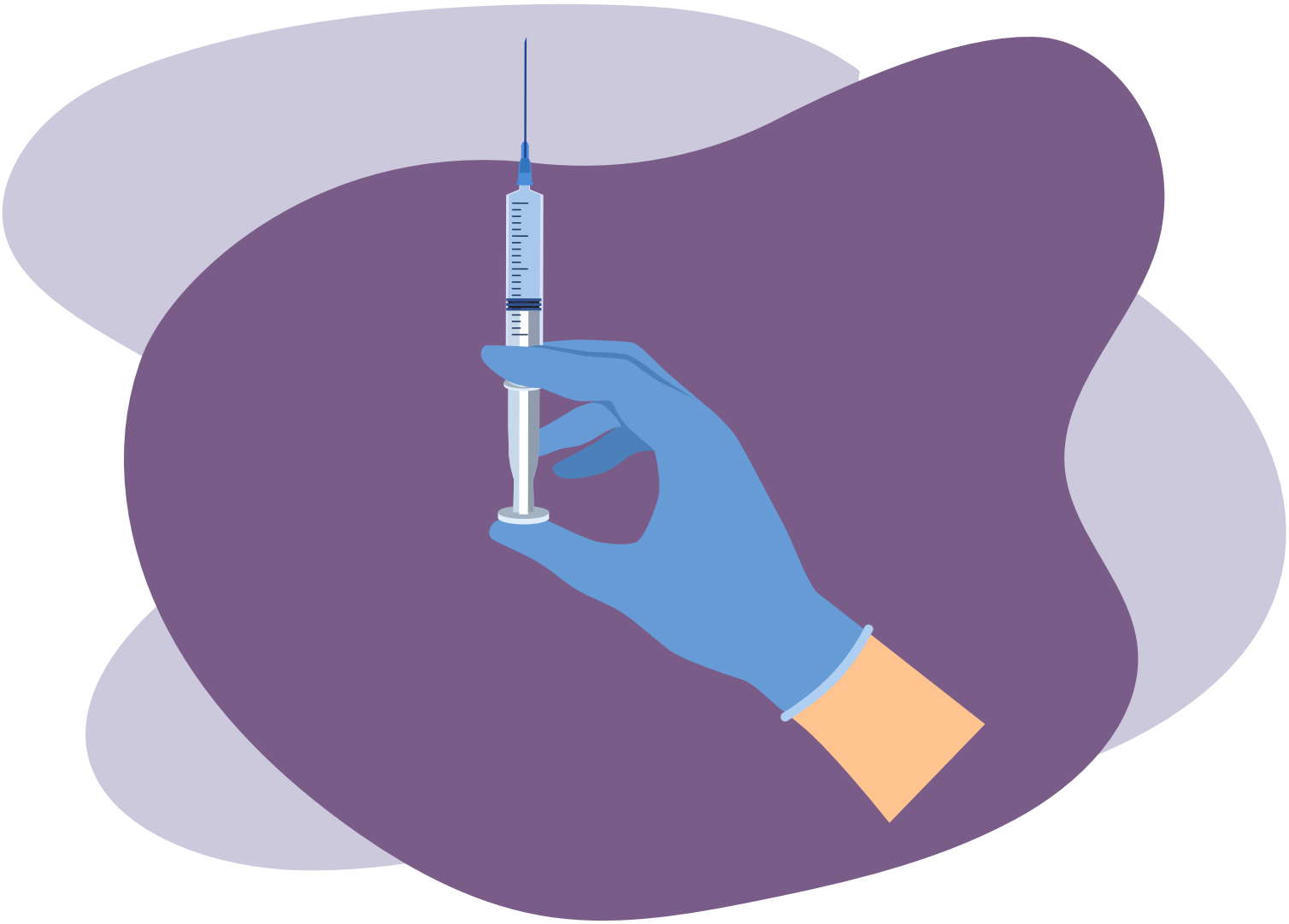

É necessário anestesia geral (ao receber medicamentos e anestésicos de modo intravenoso ou por via inalatória, o paciente entra em sono profundo). Para maiores detalhes, o médico anestesista é a pessoa ideal para esclarecer dúvidas. Para isto, entre outras questões, criou-se a consulta pré-anestésica.

DESCRIÇÃO DA TÉCNICA DO PROCEDIMENTO (TERMOS CLAROS):

Realiza-se incisão (corte com o bisturi) e a retirada da glândula e (ou) da pele, após cuidadosa avaliação pré-operatória, de forma a atingir volume mamário mais proporcional ao seu corpo. A cicatriz final lembra a letra t de cabeça para baixo. Por esta incisão conseguimos elevar o mamilo a uma posição mais anatômica (em geral um pouco acima da linha inferior da mama, chamada sulco mamário). Diversos fatores são avaliados como o volume mamário, o seu grau de ptose (o quanto ela "caiu" em relação à sua posição original) e características da pele.

O Dr. Rodrigo sempre discute isso em detalhes, então se houver dúvidas, fale com ele.

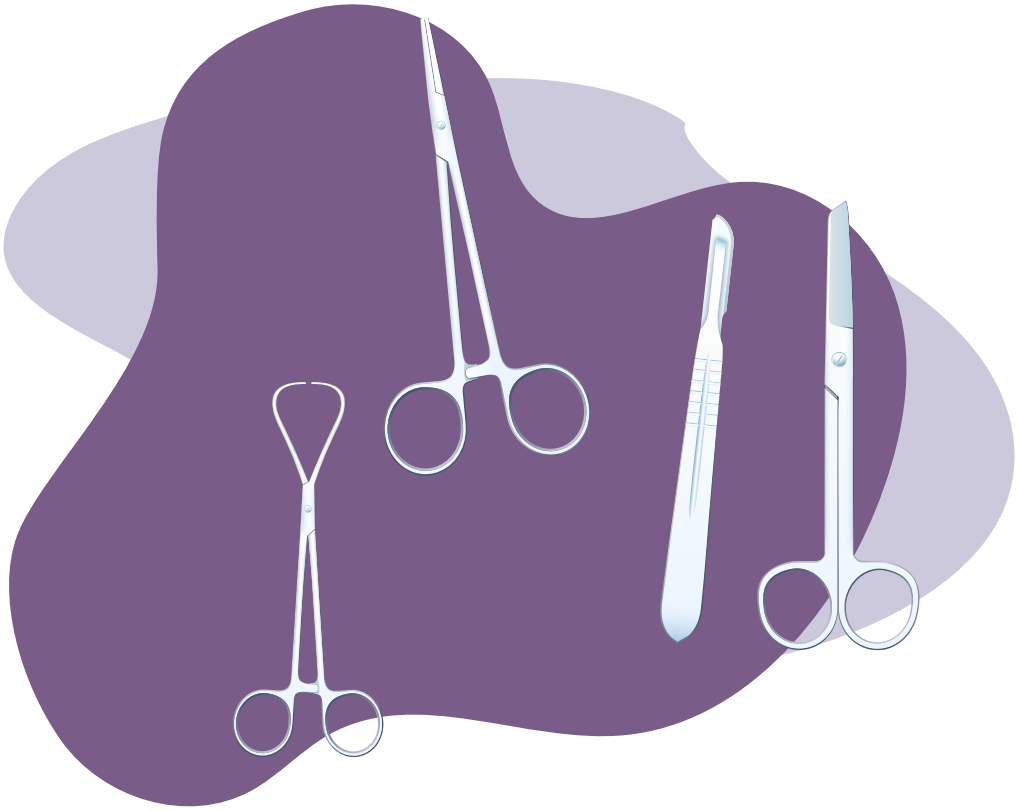

PEÇA OPERATÓRIA:

Quando houver necessidade, material retirado será encaminhado à laboratórios de patologia de Jundiaí (NKM Laboratório de Patologia e citopatologia (https://nkmpatologia.com.br/) e Instituto de Patologia Cardoso de Almeida). Médicos especialistas em patologia irão examinar a analisar todo o material cirúrgico. Caso você tenha preferência, avise o Dr. Rodrigo, assim como se houver o desejo de encaminhar o seu material à outro local ou profissional. Caso não aponte local específico, entende-se que o Dr. Rodrigo tem a liberdade de escolher entre os dois laboratórios apontados acima.



DESCRIÇÃO DOS INSUCESSOS E COMPLICAÇÕES:

As complicações mais frequentes são os seromas (inchaços e acúmulos de líquidos: 15-20%), ondulações e irregularidades da pele (15-20%), alterações cicatriciais como alargamentos (cicatriz hipertrófica), alterações de coloração (tonalidade mais escura) cicatrizes mais largas do que o desejado e coloração mais escura (1-10%). O temido queloide pode ocorrer, entretanto é um evento raro (1%). Infelizmente não conseguimos prever estas situações, pois dependem principalmente de características específicas cada indivíduo. Reabordagens e os chamados “retoques” podem ser necessários. Infecções da pele cicatricial ou da pele vizinha (5-10%) e deiscência (abertura parcial ou total dos pontos) (5-10%) por fim, os hematomas (1-5%), sangramentos

sangramentos que mais frequentemente ocorrem nas primeiras 24h após a cirurgia. Qualquer sinal de aumento repentino da mama, avise o Dr. Rodrigo! Ele estará integralmente à disposição para resolver todas estas intercorrências.

AGORA É COM VOCÊ! Assinalando abaixo, entendemos que você está segura com relação às informações sobre a cirurgia, consciente dos riscos e benefícios, e que autoriza o Dr. Rodrigo Brandão realizar o procedimento proposto.

Aceito ☐